



SZOMBATHELY MJV
POLGÁRMESTERI HIVATALA

ISKOLAI KÖZÖSSÉGI SZOLGÁLAT

ÚTMUTATÓ ISKOLÁKNAK

az 50 óra megszerzésével és adminisztrálásával
kapcsolatban

Ismertető a rendszer használatához





TARTALOM

- Bemutatkozik a VDKSZ
- Szabályozások
- Tudnivalók
- Tippek, trükkök, tanácsok

#IKSZ

#VDKSZ



"Amit magunkért teszünk, az velünk együtt meghal, de amit másokért és a világot, az örökké megmarad."

(Albert Pine amerikai író)

KULCSSZÓ:
EGYÜTTMŰKÖDÉS

Szombathely MJV
Polgármesteri Hivatala
és
a VDKSZ között



A VDKSZ TÖRTÉNETE

2013

A Nyugat-
magyarországi
Egyetem által
alapított VDKSZ
megkezdí működését

2016

Életbe lép
a törvény
az iskolai
közösségi
szolgálat
megszerzéséről

2017

Megérkezik
az ELTE
Szombathelyre,
átveszi
a VDKSZ
üzemeltetését

2018

Szombathely MJV
Polgármesteri
Hivatala átveszi
a VDKSZ
működtetését
az ELTE-től

**Feladatunk a közösségi
szolgálattal kapcsolatos
adminisztrációs és szervezési
feladatok elvégzése
a velünk kapcsolatban álló
iskolákkal és szervezetekkel**

A VDKSZ TEVÉKENYSÉGE EGYEDÜLÁLLÓ AZ ORSZÁGBAN

Összefogja a Vas megyei iskolákat és a
fogadó szervezeteket bárhol az
országban

"WIN-WIN" HELYZET

- egy helyen összpontosul a kapcsolattartás
- nem kell egyesével megállapodásokat kötni
- könnyebb feladatmeghirdetési lehetőség a fogadószervezeteknek
- áttekinthetőbb adatszolgáltatás





A VDKSZ SZÁMOKBAN



PARTNERINTÉZMÉNYEK

**29 Vas megyei
iskola**



TANULÓK SZÁMA

~ 7000 fő



FOGADÓ SZERVEZETEK SZÁMA


1800



- 2011. ÉVI CXCV. TÖRVÉNY A NEMZETI KÖZNEVELÉSRŐL
- 2005. ÉVI LXXXVIII. TÖRVÉNY A KÖZÉRDEKŰ ÖNKÉNTES TEVÉKENYSÉGRŐL
- 20/2012. EMMI RENDELET A NEVELÉSI–OKTATÁSI INTÉZMÉNYEK MŰKÖDÉSÉRŐL ÉS A KÖZNEVELÉSI INTÉZMÉNYEK NÉVHASZNÁLATÁRÓL – KÖZNEVELÉSI TÖRVÉNY VÉGREHAJTÁSI RENDELET
- 2005. ÉVI LXXXVIII. TÖRVÉNY A KÖZÉRDEKŰ ÖNKÉNTES TEVÉKENYSÉGRŐL
- 100/1997 (VI.13) KORM RENDELET AZ ÉRETTSÉGI VIZSGA VIZSGASZABÁLYZATÁNAK KIADÁSÁRÓL
- 1068/2012 (III.20) KORM. HATÁROZAT – NEMZETI ÖNKÉNTES STRATÉGIA 2011–2020
- SZAKMAI AJÁNLÁS:
 - 2011. ÉVI CLXXV. TÖRVÉNY AZ EGYESÜLÉSI JOGRÓL, A KÖZHASZNÚ JOGÁLLÁSRÓL, VALAMINT A CIVIL SZERVEZETEK MŰKÖDÉSÉRŐL ÉS TÁMOGATÁSÁRÓL (CIVIL TÖRVÉNY)


**AZ ISKOLAI
KÖZÖSSÉGI
SZOLGÁLATRA
VONATKOZÓ
JOGSZABÁLYOK**






KÖZÖSSÉGI SZOLGÁLAT FOGALMA

Közösségi szolgálat: szociális, egészségügyi, oktatási, kulturális és közösségi, környezet- és természetvédelmi, katasztrófavédelmi, közös sport és szabadidős tevékenység óvodáskorú, sajátos nevelési igényű gyermekekkel, továbbá idős emberekkel, valamint egyes rendőrségi feladatok ellátásában való segítségadás területeken végezhető, a tanuló helyi közösségének javát szolgáló, szervezett keretek között folytatott, **ANYAGI ÉRDEKTŐL FÜGGETLEN**, egyéni vagy csoportos tevékenység és annak pedagógiai feldolgozása.



HASZNOS INFORMÁCIÓK



50 ÓRA KELL AZ ÉRETTSÉGIHEZ

A törvény kimondja, hogy a középiskola elvégzését követő érettségi vizsgák megkezdésének feltétele 50 óra közösségi szolgálat elvégzésének igazolása.

FOGADÓ SZERVEZETEK

Azok a szervezetek vagy intézmények, akiknél a közösségi szolgálatot lehet teljesíteni.

KIK EZEK?

- civil vagy nonprofit szervezetek
- állami, önkormányzati, egyházi intézmények, sportegyesületek, stb.
- magánszemélynél, ha az iskola, egy ernyőszervezet vagy egy egyéb koordináló szervezet viszi fogadó intézmény szerepet.

AMI NEM LEHET: SZAKSZERVEZET, POLITIKAI SZERVEZET, PÁRT!

ALAPELVEK

Közösségépítés: Olyan tevékenység végezhető, amely(ek) a helyi közösség javát szolgálják,

Szabad választás elve: a tanulók maguk választhatják ki az általuk végzendő tevékenységeket

Anyagi érdektől függetlenség elve: a felek anyagi érdeke a programban nem merülhet fel, nem juttathat senkit haszonhoz.

VÁLTOZATOSSÁG

Fontos, hogy tevékenységtől függően, lehetőség szerint több területen és rendszeresen ismétlődő tevékenységekre épülve végezze a tanuló a feladatokat. Természetesen van olyan terület, ahol indokolt az egy intézménynél történő teljesítés.


TELJESÍTÉSI SZABÁLYOK

- 1 óra = 60 perc
- Tanítási napon: 1-3 óra
- Tanítási napokon kívül: 1-5 óra
- Csak kerek óra számolható el
- utazási idő nem számít bele
- NEM VÉGEZHETŐ: 22:00-06:00 között

KINEK NEM KELL?

- felnőttoktatás, felnőttképzés
- esti tagozaton érettségizők
- sajátos nevelési igényű tanulók, ha van bizottsági javaslat
- 25. év betöltése után

ROSSZ GYAKORLATOK a közösségi szolgálat teljesítése során



- **Az iskolai közösségi szolgálat NEM azonos az ingyen munkával!**

Mindkét félnek motiváló, ha a szakmai munkatársakkal együttműködő partnerként lehetnek jelen a diákok, akár részfeladatokban is.

- **Bőven elég a diákoknak néhány óra, azt is csak alkalmi feladatokkal töltik ki**

Hatásosabb bevonni a diákokat a folyamatokba, hogy érdekeltté tegyék őket, így új nézőpontokat is megismerhetnek. Valódi, aktuális problémákkal találkozva változik a társadalmi érzékenységük is.

- **Nem adnak túl bonyolult feladatokat, csak azt, amit már senki nem akar elvégezni**

A iskolai közösségi szolgálat az önkéntesség "előszobája". A fogadó szervezeteken nagy a felelősség, hiszen rajtuk is múlik, hogy megszerettessék az önkéntességet. Olyan feladatokat adjanak, amik projektszemléletűek és nagyobb elköteleződést igényelnek. Hallgassák meg a véleményüket!

- **Nincs visszajelzés**

Mind a diákoknak, mind a fogadó szervezeteknek fontos, hogy kapjanak visszajelzést a tevékenységükről! Csak így válhat jól működő, kölcsönös és jövőbemutató rendszerré az iskolai közösségi szolgálat!

TÉVHITEK A KÖZÖSSÉGI SZOLGÁLATTAL KAPCSOLATBAN



3 TERÜLETEN KELL TAPASZTALATOT
SZEREZNI – NINCS KORLÁTOZÁS ARRA,
HÁNY HELYRE LEHET MENNI.

CSAK ISKOLÁN KÍVÜL VÉGEZHETŐ – NEM!
SAJÁT ISKOLÁNÁL IS ADHATÓ 10 ÓRÁT
KONTAKTÓRA KERETÉBEN.

SZÜLŐ MUNKAHELYÉN NEM LEHET
VÉGEZNI – LEHET, DE MÁS RÉSZLEGEN,
ÉS NEM A HOZZÁTARTOZÓ KÖZVETLEN
FELÜGYELETE ALATT!

MINDEN ESETBEN KELL ÍRÁSOS EGYÜTTMŰKÖDÉSI MEGÁLLAPODÁS – CSAK
BIZONYOS ESETEKBEN! (OLYAN HELYEKEN, AHOL KÖTELEZŐ A MENTOR! PL.
EGÉSZSÉGÜGY, SZOCIÁLIS TERÜLET ÉS KATASZTRÓFAVÉDELEM
MAGÁNSZEMÉLY ESETÉBEN KELL ERNYŐSZERVEZET!

CSAK ODA MEHET A DIÁK, AHOVA
MONDJÁK – MEGVÁLASZTHATJA,
HOVA SZERETNE MENNI– SZABAD
VÁLASZTÁS ELVE

BÁRMIKOR LEADHATÓ A KÖZÖSSÉGI
ÓRÁKAT IGAZOLÓ NAPLÓ – CSAK AZ
AKTUÁLIS TANÉVRE SZÓLÓ ÓRÁKAT
LEHET ELSZÁMOLNI, MIVEL A
BIZONYÍTVÁNYBA IS BEÍRÁSRA KERÜL!

CSAK LAKÓHELYEN ÉS CSAK A TANÉVBEN
TELJESÍTHETŐ A KÖZÖSSÉGI SZOLGÁLAT –
NINCS SEM FÖLDRAJZI, SEM IDŐBELI
KORLÁTOZÁS, HÉTVÉGÉN VAGY NYÁRON
IS LEHET TELJESÍTENI!

PRAKTIKÁK, TANÁCSOK



ÉRDEMES KÖVETNI A VDKSZ
FACEBOOK OLDALÁT, OTT MINDIG
MEGHIRDETJÜK A LEGFRISSEBB
LEHETŐSÉGEKET!

- NE MARADJON AZ ÉRETTSÉGI ÉVÉRE AZ ÓRÁK MEGSZERZÉSE!
- HA A DIÁKOK VÉGEZTEK EGY HELYEN, MINÉL HAMARABB ADJÁK LE A NAPLÓT! ELEKTRONIKUS RÖGZÍTÉS NÉL AZONNAL BEKERÜL A RENDSZERBE A MEGSZERZETT ÓRA.
- A PAPÍR ALAPÚ NAPLÓK BEKÜLDHETŐEK E-MAILBEN VAGY A SZOMBATHELYI POLGÁRMESTERI HIVATAL PORTÁJÁN LEVŐ DOBOZBA IS BE LEHET DOBNI!
- A DIÁKOK KERESSÉK A KAPCSOLATOT A TÖBBI ISKOLÁVAL IS!
- HA KISTELEPÜLÉSEN LAKNAK, KERESSÉK AZ ÖNKORMÁNYZATOT, OTT MINDIG AKAD FELADAT!
- HA VAN HOBBIJUK, VÁLASSZANAK AHHOZ KÖZEL ÁLLÓ ÖNKÉNTES MUNKÁT! SPORTESEMÉNYEK, RENDEZVÉNYEK, TÁBOROK, STB. A DIÁKOK LE TUDJÁK KÉRDEZNI SAJÁT ÓRÁIKAT A HONLAPON.
- HA VAN AZ ISKOLÁNAK ALAPÍTVÁNYA, ŐK IS IGAZOLHATNAK ÓRÁT!
- HA VAN 49 ÓRA, ELÉG, HISZEN AZ ÉV VÉGI ZÁRÁSKOR A KIÉRTÉKELÉSÉRT IS KAPNAK 1 ÓRÁT.



A HONLAP ÉS A NYILVÁNTARTÓ RENDSZER BEMUTATÁSA



WWW.VDKSZ.HU



KÖNNYŰ ELÉRHETŐSÉG

Az új honlap és az órákat nyilvántartó rendszer könnyen áttekinthető, mobilra optimalizált felület, ami azt jelenti, hogy akár alacsony adatforgalom mellett is működőképes.

BIZTONSÁGOS

Az itt lekérdezhető adatokat biztonságosan tároljuk, illetéktelenek nem férhetnek hozzá. A belépés csak a megjelölt személyeknek lehetséges. Minden nálunk tárolt adat megfelel az adatvédelmi törvények előírásainak.

NAPRAKÉSZ ÉS KÖRNYEZETTUDATOS

A rendszer kiváltja a korábbi papír alapú naplókat, az órák azonnal berögzíthetőek, és így le is kérdezhetőek. Csökkennek az olyan problémák, mint elveszett, lejárt naplók száma vagy a nagyon magas papírfelhasználás.



A Főoldalon láthatóak a friss értesítések, hírek, tudnivalók

Az Óraszerzési lehetőségek alatt hirdetjük meg a fogadó szervezetektől kapott eseményeket, ahol órákat tudtok gyűjteni

A Fogadó intézményekre kattintva láthatóak azok, akiknél közösségi szolgálat végezhető. Ha valamelyik szervezet nem található, jelezzék nekik, hogy regisztráljanak!

A GYIK menüpontban található a közösségi szolgálattal kapcsolatos kérdésekre a válasz.

A Belépés menüpontra kattintva érhető el a lekérdezési felület

Főoldal Óraszerzés Fogadó intézmények GYIK Belépés
Hírek Letölthető dokumentumok Bemutakozás Kapcsolat

Copyright © 2023
Minden jog fenntartva!

A lábléc felső sorában ugyanazok a menüpontok érhetőek el, mint az oldal tetején.

A Hírek alatt korábbi eseményekről, tudnivalókról lehet olvasni.

Letölthető dokumentumok: együttműködési megállapodások, a regisztrációhoz szükséges dokumentumok, útmutatók és a papír alapú napló.

Bemutakozás: rövid ismertető a VDKSZ-ről

Kapcsolat: itt találhatóak azok az információk, mikor és hol érhető el a VDKSZ iroda.

Fogadó intézmények

Keresés

"A celli kékszellem" Alapítvány

Cím:

"A celli kékszellem" Alapítvány
9500 Celldömölk, Szentháromság tér 6. fszt. 3.

<https://kattima.hu/>

"AVAR AJKA" Nonprofit Kft.

Cím:

"AVAR AJKA" Nonprofit Kft.
8400 Ajka, Szent István utca 1/A.

<https://www.avarajkakft.hu>

Babosdöbrétei Község Önkormányzata
8983 Babosdöbréte, Petőfi utca 8.

Fogadó intézmények

Ezen az oldalon található ABC sorrendben az összes olyan fogadó intézmény, szervezet, egyesület, akikkel a VDKSZ kapcsolatban áll, és náluk lehet közösségi szolgálatos órákat szerezni.

Az oldal alján lehet lapozni, de ha tudják, mit keresnek, a keresés mezőbe be is írható. A keresés töredékszavakra is működik!

FONTOS! Ha nem található itt egy szervezet, az nem jelenti azt, hogy nem regisztrált partner, csak a nálunk tárolt adatait még nem frissítette! Keresni kell őket, minket vagy a letölthető dokumentumok alatt a fogadó intézmények táblázatában is érdemes körülnézni!

Ha egyik helyen sincs a szervezetet, meg kell kérni őket, hogy regisztráljanak vagy írjanak az e-mail címünkre!

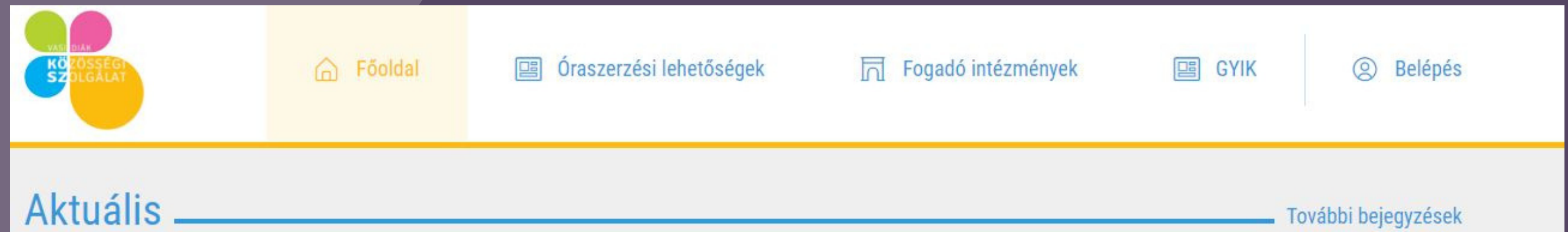
BELÉPÉS A RENDSZERBE

Az iskolák a rendszerbe belépve az alábbiakat tudják elvégezni:

- órák rögzítése
- saját diákok óráinak lekérdezése
- kérelmek rögzítése (diákmozgások)



A belépés menete:
Főmenü / Belépés



Belépés az iskola OM azonosítójával és a hozzá tartozó jelszóval történik.

A jelszavakat a VDKSZ koordinátorok kapják meg.

Ha nem tudja a jelszavát, az Elfelejtett jelszóra kattintva

ÚJ JELSZÓ BEÁLLÍTÁSA

1. A megjelenő képernyőn szereplő adatokat kitöltve lehet új jelszót beállítani.

FIGYELEM! A koordinátor e-mail címét kell megadni!

Kezdőlap • Belépés

Elfelejtett jelszó

OM azonosító *

Kérjük adja meg az OM azonosítóját, a regisztrált e-mail címét és az új jelszót a folytatáshoz. A jelszó minimum 6 karakterből álljon, és tartalmazzon kis és nagybetűt egyaránt.

E-mail cím *

Az új jelszó beállítása gombra kattintva egy ellenőrző levelet küldünk a megadott e-mail címre. A levélben található linkkel tudja aktiválni az itt beírt új jelszót.

Új jelszó *

Új jelszó újra *

ÚJ JELSZÓ BEÁLLÍTÁSA

2. Az új jelszó megadása után a képernyőn megjelenő figyelmeztetésnek megfelelően, ellenőrizni kell a megadott e-mail fiókot.

Elfelejtett jelszó

A megadott e-mail címre kiküldtük a jelszó változtatással kapcsolatos utolsó lépést. Kérjük ellenőrizze a postafiókját.

OM azonosító *

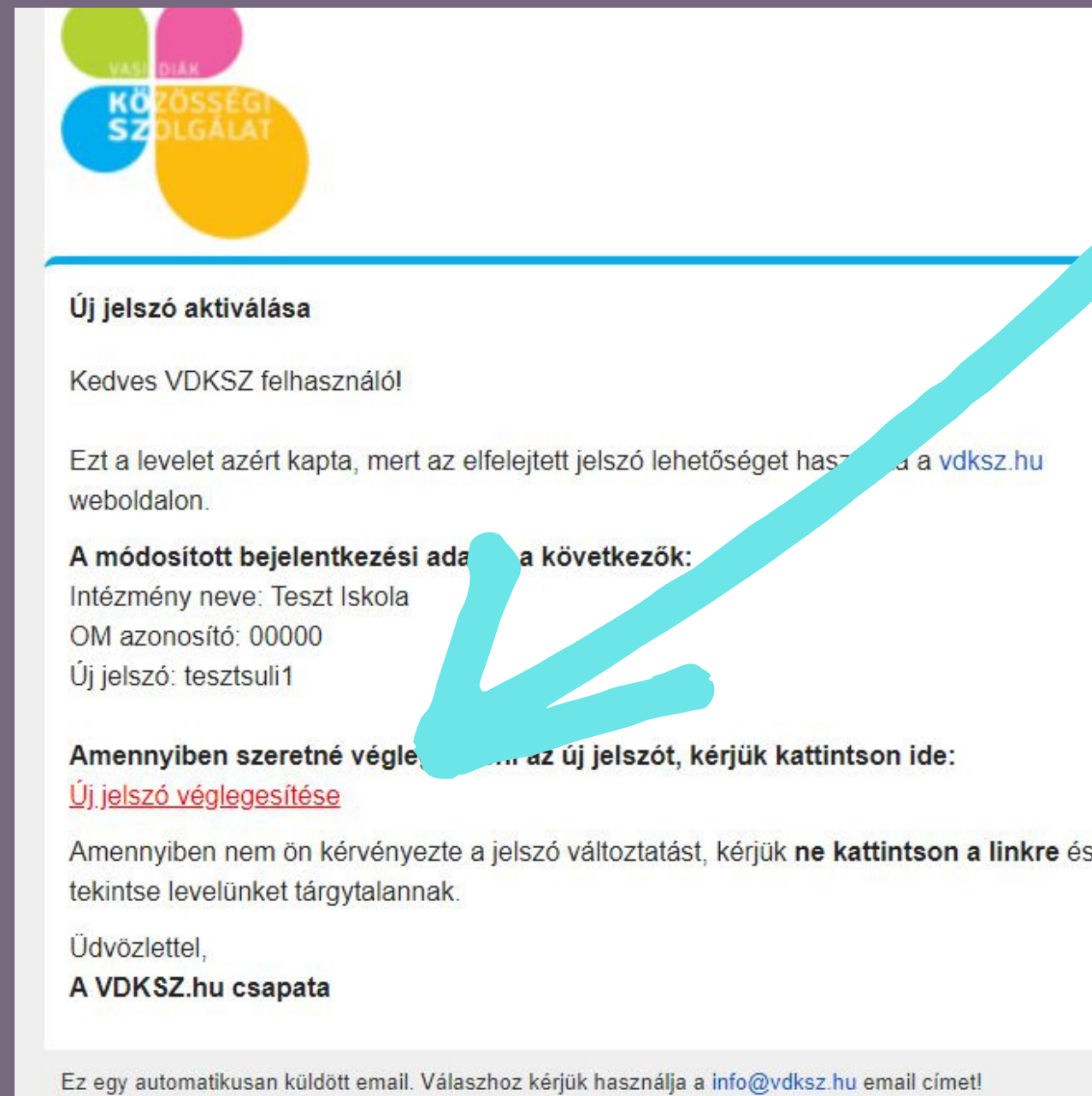
E-mail cím *

Új jelszó *

Új jelszó újra *

ÚJ JELSZÓ BEÁLLÍTÁSA

ÚJ JELSZÓ BEÁLLÍTÁSA



3. Az e-mailben kapott linkre kattintva történik a jelszóváltoztatás véglegesítése.

The screenshot shows a web form titled 'Elfelejtett jelszó'. At the top, there is a message in a red box: 'Az új jelszót sikeresen beállítottuk. Kattintson ide a bejelentkezéshez!'. Below this, there are four input fields: 'OM azonosító *', 'E-mail cím *', 'Új jelszó *', and 'Új jelszó újra *'. At the bottom right, there is a blue button labeled 'ÚJ JELSZÓ BEÁLLÍTÁSA'. A red arrow points from the message box to the next text block.

4. A véglegesítés után már az új jelszóval fog tudni bejelentkezni.

ÓRÁK LEKÉRDEZÉSE

Belépés után az adott iskola összes diákjának óráit lehet látni. Ha csak egy osztályt szeretnénk látni, a legördülő mezőben kiválaszthatjuk az adott osztály betűjelét.

Óraszám kimutatás

--Bármelyik--



Diák (3 db)	Osztály	Igazolt órák	Utolsó igazolás dátuma
Próba Géza	9. A	19 óra	2022.11.01
Próba Lajos	12. A	1 óra	2022.09.01
Próba Tóbiás	9. A	7 óra	2022.10.31

Bejelentkezve
Teszt Iskola

Óra kimutatás

Diákok

Adatrögzítés

Rögzített órák

Kérelmek

Kijelentkezés

Főoldal

Óraszerzési lehetőségek

Fogadó intézmények

GYIK

Belépés

Kezdő • Belépés

Óraszám kimutatás

--Bármelyik--



--Bármelyik--
9. A
10. A
11. A
12. A

Utolsó igazolás dátuma

Próba Lajos	12. A	1 óra	2022.09.01
Próba Tóbiás	9. A	7 óra	2022.10.31

Bejelentkezve
Teszt Iskola

Óra kimutatás

Diákok

Adatrögzítés

Rögzített órák

Kérelmek

Kijelentkezés

Ugyanezt a képernyőt kapjuk,
ha az oldalsó menüben a
DIÁKOK menüpontot
választjuk.



EGYÉB HASZNOS TUDNIVALÓ

- A közösségi szolgálat szempontjából az adott tanévre 06.01 és 05.31 közé eső dátumra lehet rögzíteni órákat. (Végzősök esetén ez április közepe.)
- A rendszerhez kapott jelszót a kapcsolattartó kezeli. A rögzítésre kijelölt személy(ek) az adott iskola saját döntése.
- A jelszavát ne adja át harmadik félnek! A rögzítések idejét a rendszer logolja, így probléma esetén visszakereshető.
A papír alapú naplókat bizonyos esetekben továbbra is elfogadjuk.
- Ha egy diák eddig nem regisztrált szervezethez szeretne menni, az adott szervezetnek jelezzék, hogy regisztráljanak, vagy írják meg a kapcsolattartó elérhetőségét és felvesszük velük a kapcsolatot.

ÓRÁK LEKÉRDEZÉSE

Óraszám kimutatás

--Bármelyik--

Diák (3 db)	Osztály	Igazolt órák	Utolsó igazolás dátuma
Próba Géza	9. A	19	2022.11.01
Próba Lajos	12. A	1 óra	2022.09.01
Próba Tóbiás	9. A		2022.10.31

Bejelentkezve

Teszt Iskola

Óra kimutatás

Diákok

Adatrögzítés

Rögzített órák

Kérelmek

Kijelentkezés

Óraszámok

Név: Próba Géza
OM azonosító: 12345678

Összesen:
19 óra

Hozott órák száma:
0 óra

Saját intézmény(ek)ben
0 óra / 10 óra max

Egyéb helyen
19 óra

Bejelentkezve

Teszt Iskola

Óra kimutatás

Diákok

Adatrögzítés

Rögzített órák

Kérelmek

Kijelentkezés

Dátum	Intézmény	Igazolt órák
2022.11.01	Teszt Fogadó	5 óra
2022.09.15	Teszt Fogadó	5 óra
2022.09.01	Vasi Diák Közösségi Szolgálat Szombathely MJV Polgármesteri Hivatal	1 óra
2022.06.03	Szombathely Megyei Jogú Város Polgármesteri Hivatala	3 óra
2022.06.01	Szombathely Megyei Jogú Város Polgármesteri Hivatala	5 óra

Ha egy konkrét diák óráit szeretnénk látni, a diák nevére kattintva megjelenik az összes szerzett óráinak részletes listája.

ÓRÁK RÖGZÍTÉSE

Órákat lehet rögzíteni saját diáknak, vagy másik iskolából érkezett diáknak, az ADATRÖGZÍTÉS menüpontban.

LÉPÉSEK:

1. Dátum beírása
2. Diák kiválasztása (OM vagy név alapján) Az OM azonosító vagy a név beírásakor a rendszer mutatja az összes olyan diák nevét, amivel egyezőséget talál.

Adatrögzítés

+ÚJ TÉTEL

Bejelentkezve
Teszt Iskola

#	Dátum	OM azonosító	Diák neve	Igazolt órák
1.	é.é.é. . hh . nn . ☞			

MÉGSEM MENTÉS

- Óra kimutatás
- Diákok
- Adatrögzítés
- Rögzített órák
- Kérelmek
- Kijelentkezés

Adatrögzítés

+ÚJ TÉTEL

#	Dátum	OM azonosító	Diák neve	Igazolt órák
1.	2023 . 02 . 02 . ☞	741		

741852963
Próba Lajos

Adatrögzítés

+ÚJ TÉTEL

#	Dátum	OM azonosító	Diák neve	Igazolt órák
1.	2023 . 02 . 02 . ☞		Prób	

12345678
Próba Géza

963852741
Próba Tóbiás

741852963
Próba Lajos

MÉGSEM MENTÉS

3. Óraszám beírása. Az igazolt órák száma 1-5 óra és csak egész óraszám lehet.
Ha több napot vagy több diáknak akarunk rögzíteni, az új tétel gombra kattintva kapjuk meg az újabb kitöltendő sort.

4. MENTÉS - Mentés gombra kattintva vagy enter leütésével újra az üres rögzítési felületet kapjuk vissza.

ÓRÁK RÖGZÍTÉSE

Az iskola saját diáknak CSAK 10 ÓRÁT adhat!
(A rendszer jelez, ha már nem lehet több órát
rögzíteni.)

1 télsor(ok): A kiválasztott tanulóhoz nem rögzíthető fel ennyi óra! (Saját intézményben eltöltött órák 9/10)

+ÚJ TÉTEL

#	Dátum	OM azonosító	Diák neve	Igazolt órák	
1.	2023.02.03. 📅	12345678	Próba Géza	3	🗑️

A RÖGZÍTETT ÓRÁK
menüpontban az általunk
utoljára rögzített órákat
láthatjuk, diákonként
felsorolva (ha egy diáknak
több órát is rögzítettünk,
mindig az utolsó rögzítés
fogja mutatni).

Utoljára rögzített órák					Bejelentkezve Teszt Iskola	
Dátum	Diák	Iskola	Osztály	Igazolt órák		
2023.01.31	Próba Géza	Teszt Iskola	9. A	3 óra		
2022.07.01	Próba Tóbiás	Teszt Iskola	11. A	3 óra		

Óra kimutatás

Diákok

Adatrögzítés

Rögzített órák

Kérelmek

Kijelentkezés

KÉRELMEK RÖGZÍTÉSE

A Kérelmek menüpontban indítható az egyes diákok státuszának (belépés/kilépés/iskola- vagy osztályváltás) módosítása. A képernyőn az összes általunk rögzített kérelem és annak állapota látható.

Rögzített kérelmek

A Kérelmek menüpontban kérvényezhető az egyes diákok státuszának (belépés/kilépés/iskola, vagy osztályváltás) módosítása.
Új kérelem beadásához kattintson ide.

Dátum	OM azonosító	Diák	Kérelem típusa	Státusz
2022.11.07	777888999	Balga Alga	Belépés	Elbírálás alatt
2022.11.07	987654321	Teszt Tanuló	Iskola váltás	Elbírálás alatt
2022.11.02	739281746	Cseke Vazul	Kilépés	Elbírálás alatt
2022.11.02	963852741	Próba Tóbiás	Osztály/évfolyam váltás	Elbírálás alatt
2022.11.02	789456123	Újbelépő János	Iskola váltás	Elbírálás alatt
2022.11.02	987654321	Teszt Tanuló	Belépés	Elbírálás alatt
2022.10.28	789456123	Újbelépő János	Iskola váltás	Elbírálás alatt
2022.10.28	789456123	Újbelépő János	Belépés	Elutasítva

Bejelentkezve
Teszt Iskola

Óra kimutatás
Diákok
Adatrögzítés
Rögzített órák
Kérelmek
Kijelentkezés

Kezdőlap • Belépés

Diákokkal kapcsolatos kérelem rögzítése

Kérelem típusa*

--Válasszon--

--Válasszon--
Új diák belépése
Diák átjelentkezése az iskolába
Diák osztály módosítás
Diák kilépése

Diák neve*

ÚJ KÉRELEM BEADÁSAkor a
legördülő menüből választhatunk:

ÚJ DIÁK RÖGZÍTÉSE

Diákokkal kapcsolatos kérelem rögzítése

Kérelem típusa *

Új diák belépése

Oktatási azonosító (OM) *

Diák neve *

Osztály *

10. A

Anyja neve *

Hozott órák száma

Születés helye *

Telefonszám

Születés ideje *

é.é.é. . hh . nn .

E-mail cím

Megjegyzés a kérelemhez

Bejelentkezve

Teszt Iskola

Óra kimutatás

Diákok

Adatrögzítés

Rögzített órák

Kérelmek

Kijelentkezés

A tanév közben, nem a VDKSZ által kezelt iskolából érkező diák bejelentése

Az osztály kiválasztása a legördülő menüből történik.

A csillaggal jelölt mezők kitöltése kötelező!

Ha van hozott órája a beiratkozó diáknak, a másik iskolából hozott igazolást VAGY a bizonyítvány erre vonatkozó oldalát fotózva vagy szkennelve e-kell elküldeni a vdksz@szombathely.hu e-mail címre!

A kérelem beérkezik a VDKSZ irodára, ahol a kérelmet véglegesítjük, és a beiratkozó diák jelentkezési lapját megküldjük.

ISKOLAVÁLTÁS RÖGZÍTÉSE

*A tanév közben a VDKSZ által
kezelt iskolából érkező diák
bejelentése.*

Diákokkal kapcsolatos kérelem rögzítése

Kérelem típusa*

Diák átjelentkezése az iskolába ^

Ektatási azonosító (OM)*

Diák neve*

Osztály*

10. A v

Megjegyzés a kérelemhez

Bejelentkezve

Teszt Iskola

Óra kimutatás

Diákok

Adatrögzítés

Rögzített órák

Kérelmek

Kijelentkezés

Az osztály kiválasztása a legördülő menüből történik.

A csillaggal jelölt mezők kitöltése kötelező!

Az osztály megadásánál azt kell megjelölni, ahova a diák járni fog. A hozott órák, és az alapadatok automatikusan átkerülnek, hiszen ezek már bent vannak a rendszerben.

A kérelem beérkezik a VDKSZ irodára, ahol a kérelmet véglegesítjük, és az átiratkozó diák jelentkezési lapját megküldjük.

ISKOLA/OSZTÁLYVÁLTÁS RÖGZÍTÉSE

Diákokkal kapcsolatos kérelem rögzítése

Kérelem típusa *

Diák átjelentkezése az iskolába

Oktatási azonosító (OM) *

Diák neve *

Osztály *

10. A

Megjegyzés

Bejelentkezve

Teszt Iskola

Óra kimutatás

Diákok

Adatrögzítés

Rögzített órák

Kérelmek

Kijelentkezés

Diákokkal kapcsolatos kérelem rögzítése

Kérelem típusa *

Diák osztály módosítás

Oktatási azonosító (OM) *

Diák neve *

Osztály *

10. A

Megjegyzés a kérelemhez

Bejelentkezve

Teszt Iskola

Óra kimutatás

Diákok

Adatrögzítés

Rögzített órák

Kérelmek

Kijelentkezés

A tanév közben a VDKSZ által kezelt iskolából érkező VAGY az adott iskolában osztályt váltó diák bejelentése

Az osztály kiválasztása a legördülő menüből történik.

A csillaggal jelölt mezők kitöltése kötelező!

Az osztály megadásánál azt kell megjelölni, ahova a diák járni fog. A hozott órák, és az alapadatok automatikusan átkerülnek, hiszen ezek már bent vannak a rendszerben.

A kérelem beérkezik a VDKSZ irodára, ahol a kérelmet véglegesítjük, átiratkozó diák esetében a jelentkezési lapját megküldjük.

DIÁK KILÉPTETÉSE

A tanév közben távozó diákok bejelentése

A csillaggal jelölt mezők kitöltése kötelező!

A kérelem beérkezik a VDKSZ irodára, ahol a kérelmet véglegesítjük.

Ha a kiiratkozó diák nem a VDKSZ által kezelt iskolába megy, egy tanulói összesítőt kap, melyen az addig megszerzett órai szerepelnek.

Ezt hivatalos aláírás után 2 példányban kipoztázzuk.

Ha VDKSZ-en belüli iskolába megy a diák, az iskolaváltásnak számít, a diák rendszerben tárolt adatai megmaradnak, az addig megszerzett óráit is viszio magával. ebben az esetben csak külön kérésre állítjuk ki az összesítőt.

Diákokkal kapcsolatos kérelem rögzítése

Kérelem típusa *

Diák kilépése

Oktatási azonosító (OM) *

Diák neve *

Megjegyzés a kérelemhez

Bejelentkezve

Teszt Iskola

Óra kimutatás

Diákok

Adatrögzítés

Rögzített órák

Kérelmek

Kijelentkezés

MÉGSEM

MENTÉS

ELÉRHETŐSÉGEINK

Szombathely MJV Polgármesteri Hivatal

9700 SZOMBATHELY, KOSSUTH U. 1-3. (FŐ TÉR)
311. IRODA

NYITVATARTÁS:

HÉTFŐ-CSÜTÖRTÖK 8:00-16:00

PÉNTEK: 8:00-12:00




+36 94 520-156



VDKSZ@SZOMBATHELY.HU



[VDKSZ.HU](https://vdk.sz.hu)



[SZOMBATHELY.HU](https://szombathely.hu)



[VDKSZ OLDALA](#)